

**@Café InterNETT**  
Wir begleiten in der digitalen Welt



# „Das neue E-Rezept“

**Café InterNETT, Hochheim am Main**

Standort des Digital Kompass

**22. Februar 2024, 16:00 Uhr**

InterNETTpate: Hans Ambach

# Agenda

- E-Rezept: Was bringt das? (2)
- E-Rezept: Wie kann es eingelöst werden? (2)
- Elektronische Gesundheitskarte (eGK) (2)
- E-Rezept mit eGK einlösen (1) \*\*\*\*\* **Einlöse-Variante 1**
- Ausgedrucktes E-Rezept einlösen (2) \*\*\*\*\* **Einlöse-Variante 3**
- E-Rezept mit Gematik E-Rezept App einlösen (1) \*\*\*\*\* **Einlöse-Variante 2**
- Die Gematik E-Rezept App (2)
- E-Rezept: ...und wenn etwas nicht klappt?
- Fazit (3) | Nützliches (4) | [Anhang](#) (23) Gematik E-Rezept App „zum Anfassen“



# E-Rezept: Was bringt das?



Aktuell: für verschreibungspflichtige Arzneimittel

- Vorteile für gesetzlich Versicherte: digital statt Papier!
  - Entlastung am Empfangstresen / im Wartezimmer beim **Arzt**
  - Einfache Einlösung in der **Apotheke**
  - Für **Patienten** Zeit & Wege sparend (auch bei Folgerezept)
  - Erhöhte Fälschungssicherheit




Voraussetzungen (!)

Akteure + Verfahrensabläufe + Technik = „funktionieren“

Bisheriges „rosa Rezept“  
/ Quelle Wikipedia


# Einige Dimensionen zum „Projekt E-Rezept“



- > 74,3 Mill. gesetzlich **Krankenversicherte**
- 95 gesetzliche **Krankenkassen** (+ Mitarbeitende; zuständige Verbände, KBV)
  - eGK, Versicherten-App (je Krankenkasse), Services
- > 110.100 **niedergelassene Ärzte** (+ Mitarbeitende; zuständige Ärztekammern)
  - ca. 83 Hersteller von **Patienten-Verwaltungssystemen (PVS) (Arztpraxen)**
  - ca. 10 Hersteller von **Kartenterminals** für eGK, eHBA
- > 45.500 **niedergelassene Zahnärzte** (+ Mitarbeitende, zuständige Zahnärztekammern)
  - ca. 32 Hersteller von **Patienten-Verwaltungssystemen (PVS) (Zahnarztpraxen)**
- > 17.800 **Apotheken** (+ Mitarbeitende; zuständige Apothekerkammern)
  - ca. 12 Hersteller von **Apotheken-Verwaltungssystemen (AVS)**
- **Gematik** (Anteilseigner: Bundesgesundheitsministerium BMG, weitere)
  - Bereitstellung der Telematikinfrastruktur (TI), Anwendungen, Dienste, Spezifikationen, Tests, Support, Zertifizierungen, Schulungen, Infomaterial u.m.



# E-Rezept: Wie kann es eingelöst werden?




- 1) Mit **eGK** des Patienten; wird in Apotheke in Kartenterminal eingelesen (ohne PIN!), E-Rezept-Abruf von Fachdienst (TI)
- 2) Alternativ: mit **Gematik E-Rezept App** auf Smartphone des Patienten (NFC-fähig), E-Rezept einsehbar, bestellbar (!)
  - **Setzt voraus:** neue eGK, mit WLAN-Symbol, NFC-fähig, CAN (oben rechts) sowie einen PIN von der Krankenkasse
- 3) Alternativ: mit **ausgedrucktem E-Rezept** (auf Wunsch)



**Sichergestellt:** nur 1x Einlösung möglich

# Wie ist der aktuelle Stand zum „Projekt E-Rezept“?



- ☞ Im „TI-Dashboard“ der Gematik tagesaktuell einsehbar
- 77.943.436 eingelöste **E-Rezepte** seit 1.7.21 (ca. 59,2 Mill. seit 1.1.24)
  - 76.383 **med. Einrichtungen** die E-Rezepte ausstellen \*1)
  - 17.509 **Apotheken** die E-Rezepte einlösen \*1)
  - 1.707.737 Downloads der **Gematik E-Rezept App** (knapp 1,1 Mill. seit 1.1.24)
  - 956.775 registrierte **GesundheitsIDs** (ca. 370 Ts. seit 1.1.24)

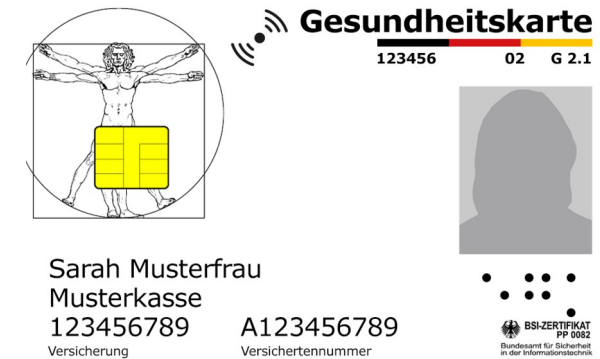
☞ Stichtag 20.02.2024

☞☞ **Häufigste Einlösearten:** „eGK“ + „E-Rezept ausgedruckt“

\*1) mindestens eine Interaktion mit dem Fachdienst (TI) innerhalb der letzten Woche

# Elektronische Gesundheitskarte (eGK) (1/2)

- „Scheckkarte“ für Gesundheitsleistungen (D/EU)
- Zugangsmedium für weitere Leistungen
- ... Schrittweise Einführung seit 2020 ...
- Beantragung bei der gesetzlichen Krankenkasse
- **eGK – Inhalte**
  - Name, Geburtsdatum, Anschrift, Lichtbild, Krankenversicherung, KV-Nr., KV-Status, Gültigkeit
  - PIN erforderlich (!) für Notfalldaten, E-Rezept, elektronische Patientenakte (ePA) / Medikationsplan (eMP)



eGK Vorderseite / Quelle Gematik



eGK Rückseite / Quelle Gematik

# Elektronische Gesundheitskarte (eGK) (2/2)

- **eGK anfordern** (Beispiel: „AOK Hessen“)
    - Geschäftsstelle aufsuchen oder - alternativ: Online über „AOK-Hessen Portal“
  - **PIN anfordern** (6stellig)
    - Online
      - Gültiger **Personalausweis** mit aktivierter Online-Ausweisfunktion
      - Aktuelle, NFC-fähige **eGK** (erkennbar an 6stelliger CAN-Nummer, Vorderseite oben rechts)
      - **Mobiles**, NFC-fähiges **Endgerät** (Smartphone) + **Zugang** zu Google Play Store (Android) oder App Store (iPhone)
    - oder alternativ: persönlich in einer Geschäftsstelle
- ☞ Krankenkassen (KK) sind verpflichtet vor PIN-Zustellung (per Brief, (inkl. PUK)) die Versandadresse zu prüfen (Abgleich mit Melderegister)
- ☞ Achtung: Regionale Serviceangebote der AOKn / KKn sind unterschiedlich!



# E-Rezept mit eGK einlösen

## \*\*\*\*\* Variante 1



- E-Rezept wird in **Arztpraxis** erstellt, „signiert“, versendet, steht dann im Fachdienst (TI) bereit
- Das bedeutet für den **Patienten**:
  - ☞ Verordnete **Medikamente** sind **nicht** einsehbar / überprüfbar!
  - ☞ **Zeitpunkt** der Verfügbarkeit des E-Rezeptes im Fachdienst (TI) bleibt **unklar!** (abhängig: von Ablauf in Arztpraxis)
  - ☞ Fragen Sie ihren **Arzt (!)** wann das E-Rezept voraussichtlich zum Einlösen in der Apotheke bereit stehen wird (um unnötige Fußwege zu vermeiden)
  - ☞ Falls ein Medikament dringend benötigt wird, dann E-Rezept Papiausdruck = bessere Wahl !?
- Einlösen des E-Rezeptes in der **Apotheke** (Ablauf)
  - ☞ Fragen Sie in Ihrer **Apotheke (!)** nach bisherigen Erfahrungen / Empfehlungen zum E-Rezept!
    - eGK vorlegen, eGK wird eingelesen (ohne Pin-Eingabe), E-Rezept-Abruf vom Fachdienst (TI)
    - Apotheke prüft E-Rezept, stellt Medikamente bereit, oder korrigiert / bestellt Medikamente

# Ausgedrucktes E-Rezept einlösen

## \*\*\*\*\* Variante 3



- E-Rezept wird in **Arztpraxis** erstellt, ausgedruckt, ausgehändigt
- Das bedeutet für den **Patienten** (wie bisher):
  - ☞ Verordnete Medikamente sind einsehbar / überprüfbar
  - ☞ Apotheke kann direkt nach Arztpraxis aufgesucht werden
  - ☞ Aber: Patient nutzt die Vorteile der neuen E-Rezept Möglichkeiten nicht!
- Einlösen des E-Rezeptes in der **Apotheke** (Ablauf)
  - E-Rezept vorlegen, Apotheke scant E-Rezept, prüft E-Rezept
  - stellt Medikamente bereit, oder korrigiert / bestellt Medikamente

# E-Rezept mit Gematik App einlösen

## \*\*\*\*\* Variante 2



- E-Rezept wird in **Arztpraxis** erstellt, versendet, steht dann im Fachdienst (TI) bereit
- Das bedeutet für den **Patienten**:
  - ☞ Verfügbarkeit des **E-Rezeptes** in Fachdienst (TI) mit E-Rezept App **einsehbar**
  - ☞ Verordnete **Medikamente** mit der E-Rezept App einsehbar / **überprüfbar**
  - ☞ E-Rezept in Apotheke **bestellbar**, **Benachrichtigung** über Bestellverlauf
- **Einlösen** des E-Rezeptes in der **Apotheke** (Ablauf)
  - Bestellte Medikamente in Apotheke abholen nach Benachrichtigung in App – oder
  - Alternativ: E-Rezept in Gematik App vorzeigen, Apotheke ruft es ab vom Fachdienst (TI), Apotheke prüft E-Rezept, stellt Medikamente bereit, oder korrigiert / bestellt Medikamente

# Wie sieht ein E-Rezept aus?

- 1) Patientendaten
- 2) Verordnender Arzt/Ärztin (Praxis)
- 3) Code mit allen Einzelverordnungen
- 4) Code einer Einzelverordnung (max. 3!)
- 5) Bsp. Fertigarzneimittel + Dosierung
- 6) Bsp. Rezepturverordnung
- 7) Bsp. Wirkstoffverordnung + Dosierung
- 8) Infoblock für Patient/-in




Format DIN A5 / DIN A4 (weißes Papier)

Ausdruck zur Einlösung Ihres E-Rezeptes



für Dr. Erika Freifrau von Mustermann	geboren am 13.12.1987
---	--------------------------

ausgestellt von Dr. Monika Freifrau von Mustermann Praxis für Innere Medizin 030/42666666 praxis@praxis.de	ausgestellt am 13.12.2022
--	------------------------------

Sammelcode zur Einlösung aller Verordnungen





1 von 4 ab 13.12.2022  
1x AZITHROMYCIN AbZ 250 mg  
Filmtabletten / 6 St N2  
morgens und abends 1  
PZN: 01065616 Kein Austausch




2x Ibuprofen / 800mg /  
Retard-Tabletten / 20 St  
0-1-0-1

Rezeptur  
1x Aluminiumchlorid-  
Hexahydrat-Gel 15% (NRF  
11.24.)



Die App zum E-Rezept  
Einfach – Schnell – Flexibel  
E-Rezepte jetzt papierlos empfangen


Die Voraussetzungen und weitere Informationen finden Sie  
online auf [www.das-e-rezept-fuer-deutschland.de](http://www.das-e-rezept-fuer-deutschland.de) und  
bei der technischen Hotline 0800 277 377 7



Teilmassdruck, DIN A5 (4.2021)

Beispiel E-Rezept / Quelle: KBV


# Die Gematik E-Rezept App (1/4)



E-Rezept App Icon  
/ Quelle Gematik


- ☞ Weniger Zettelwirtschaft („papierlos“, da digital)
- **„Profile“** hinterlegbar mit Versicherten-Informationen (z.B. Familie)
- **Apotheken**-Suche, -Auswahl (Stamm-Apotheke), -Anzeige
- **Erleichterung** von Arzt- und Apothekengängen
  - Medikamenten Vorbestellung / Abholung / Lieferung über Apotheke
- **Bestellungen** einsehen, veranlassen, verfolgen; E-Rezept-Historie
- **Administrative Funktionen** (z.B.) rund um die persönliche eGK verfügbar
- ☞ DS-GVO-konformer (!), sicherer Zugang (!) zu Rezeptdaten

# Die Gematik E-Rezept App (2/4)




- **Download** über Google Play Store (Android) oder App Store (iOS)
  - Voraussetzung zur **Installation**: Smartphone (NFC-fähig)
  - Voraussetzung zur **Nutzung**: eGK mit PIN (NFC-fähig)
- **Gematik E-Rezept App** auf Smartphone **installieren**
- **Login-Passwort** vergeben
  - alternativ: Gesichts-Erkennung oder - alternativ: Finger-Abdruck;
  - Nutzungsbedingungen und Datenschutzbestimmungen zustimmen
- **Nutzer-Profil Name** anlegen und abspeichern (vor erstmaliger Verwendung)
- **Nutzer-Profil anmelden** (z.B. „AOK Hessen“)
  - (1) mit Versicherten-App der Krankenkasse (z.B. „AOK Mein Leben App“)
  - (2) mit eGK

# Die Gematik E-Rezept App (3/4)



- **Zu (1): Versicherung auswählen** (z.B. „AOK Hessen“)
  - **(1A)** „GesundheitsID-Code“ eingeben ☞ !! einfachste Variante !!
  - **(1B)** mit Alternative anmelden
  - **(1B.1) Ausweis (eID)** – mit Personalausweis-PIN
    - 6stellige Ausweis-PIN eingeben
    - Oder: 5stellige Transport-PIN eingeben
    - Oder: Ausweis-PIN beantragen
  - **(1B.2) eGK + PIN**
    - eGK-CAN eingeben + eGK-PIN eingeben
    - + eGK auf Smartphone Rückseite anlegen und einlesen
    - + neu Anmelden in Gematik E-Rezept App + Nutzer-Profil anmelden

# Die Gematik E-Rezept App (4/4)



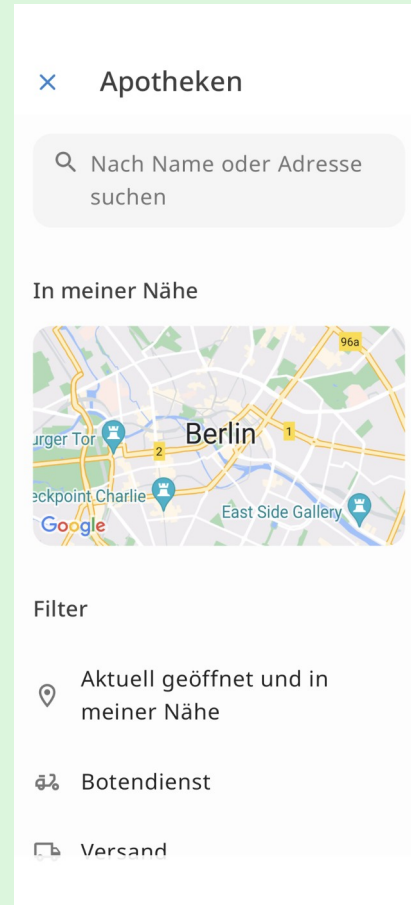
- **Zu (2) Nutzer-Profil mit eGK anmelden**
  - eGK-CAN eingeben;
  - eGK-PIN eingeben;
  - eGK quer hinter Smartphone anlegen  
(beste Stelle wird angezeigt),  
dann die eGK nicht mehr bewegen  
bis eingelesen / abgespeichert
- Neu anmelden in **Gematik E-Rezept App** (Login)



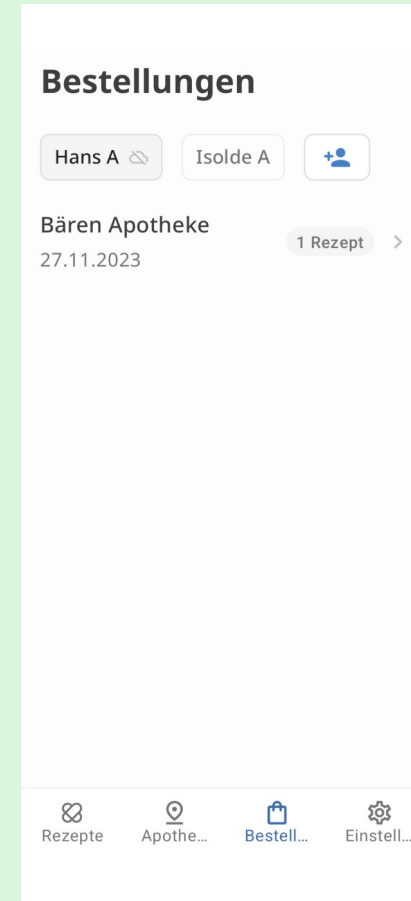
# Gematik E-Rezept App: [ Grundmasken ]



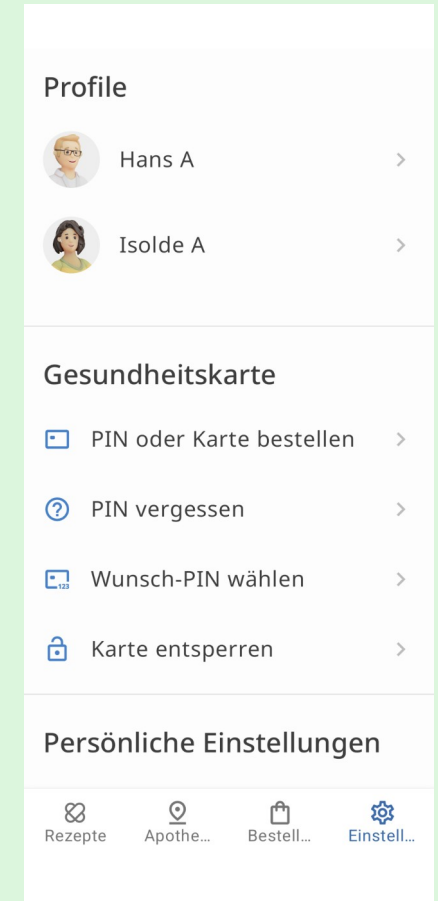
Rezepte Grundmaske



Apotheken Grundmaske




Bestellungen Grundmaske




Einstellungen Grundmaske

# E-Rezept: ...und wenn etwas nicht klappt? (1/2)



- **Technische Probleme bei E-Rezept-Ausstellung in der Arztpraxis?**
  - Dann „rosa Rezept“ mgl. (wie bisher)
- **eGK in Arztpraxis nicht dabei?**
  - Krankenversicherten-Nummer des Patienten angeben;  
Versicherten-Infos liegen nach erfolgtem Quartals-Erstbesuch vor
- **eGK verloren?**
  - Krankenkasse informieren / eGK sperren lassen
  - Ersatzbescheinigung / neue eGK bei der Krankenkasse besorgen
  - ☞ Bei Bedarf E-Rezept als Papiausdruck ausstellen lassen
- **Papierausdruck des E-Rezeptes für Patienten?**
  - Auf Wunsch in der Arztpraxis mgl. (gemäß § 360 Abs. 9 SGB V)

# E-Rezept: und wenn etwas nicht klappt? (2/2)



- **E-Rezept nicht abrufbar in der Apotheke?**
  - Klärung mit Arztpraxis
- **Medikamenten-Lieferproblem in der Apotheke?**
  - Apotheke kann E-Rezept auf mgl. alternatives Medikament ändern (wie bisher)
- **Grundsätzliches Medikamenten-Lieferproblem in Apotheke?  
Korrektur des E-Rezepts erforderlich?**
  - E-Rezepte können in der Arztpraxis gelöscht / neu ausgestellt werden
  - Arztpraxis kann E-Rezept nur stornieren, sofern keiner Apotheke zugewiesen
  - nach bereits erfolgter Zuweisung ist die Freigabe des E-Rezeptes in der Apotheke nötig

# Fazit (1/3)


- Aktuelle negative Medien-Schlagzeilen zum E-Rezept!?  
Nicht überbewerten! Bleiben Sie gelassen!
  - Anlaufprobleme erwartbar - komplexes, vielschichtiges Projekt!



👉 Empfehlung: Persönliche E-Rezept Verwendung vorklären:

- in ihrer Arztpraxis | in ihrer Apotheke | mit der Krankenkasse  
(eGK; Versicherten-App, opt. „GesundheitsID“ erstellen (z.B. „AOK Hessen“);
- Geeignete E-Rezept-Variante wählen:
  - **(1)** eGK | **(2)** Gematik E-Rezept App | **(3)** E-Rezept Papiausdruck

# Fazit (2/3)



- **Probleme mit ?**

- **Akteuren?**

- Folien „...und wenn etwas nicht klappt“ zu Rate ziehen, Miteinander sprechen!

- **eGK?**

- Mit meiner **Krankenkasse** klären


- **Gematik E-Rezept App - oder: mit anderen E-Rezept-App's**

- **InterNETT**paten:Innen vor Ort (!) kontaktieren;
    - oder alternativ: Gematik Support / App-Hersteller Support ansprechen

☞ Es lohnt sich von Anfang an mitzumachen & auszuprobieren!

☞ Falls einmal Anlaufprobleme auftreten – nicht entmutigen lassen!

# Fazit (3/3)



- ☞ **Anlaufprobleme** werden kontinuierlich analysiert / verbessert
- ☞ **Probieren Sie** es ggfls. erneut und bleiben Sie neugierig :-)
  - Die „**InterNETTe**“ in **Hochheim** bieten Ihnen gerne ihre Begleitung an!
  - Besuchen Sie uns im **Café InterNETT** - **wir freuen uns auf Sie!**
- ☞ Das „**E-Rezept**“ wird **auf Dauer** für alle Beteiligten die **Handhabung erleichtern** und **spürbare Vorteile** bringen
  - Patient, Arzt, Heim, Apotheke, Krankenkasse u.a.
- ☞ Noch mehr Nutzen durch **schrittweises Einführen neuer Funktionen!**

# Was kommt 2024 / 25?



- **Ab 1.1.2024:** E-Rezept verpflichtend, „Gesundheits-ID“ für eGK verpflichtend
- **Ende 2024:** Infos zur „ePA für alle“ für gesetzlich Versicherte
- **Ab 1.1.2025:** Digitale Gesundheitsanwendungen (DiGA) möglich
- **Ab 15.01.2025:** „ePA für alle“ für gesetzlich Versicherte verpflichtend, Widerspruch mgl. („opt-out-Verfahren“)
- ...

# Wo finden / wie erreichen Sie die InterNETTe?

- **Café InterNETT - Standort des Digital Kompass**

c/o Seniorenzentrum EVIM

Alte Malzfabrik 3, 65239 Hochheim am Main

E-Mail: [cafe-internett-hochheim@outlook.de](mailto:cafe-internett-hochheim@outlook.de)

Mobil: 0170 4747 191

- [Hochheimer Zeitung](#) (Rubrik: Beratung-Gespräch-Hilfe-Einrichtungen)
- Webseiten: [Stadt Hochheim](#), [EVIM Seniorenzentrum](#)

☞ Wir sind „vor Ort“: Mittwochs & Freitags 14:30 - 16:30 Uhr





# Quellenhinweise

- <https://www.digital-kompass.de/materialien>
- <https://www.das-e-rezept-fuer-deutschland.de/>
- <https://www.gematik.de/>
- <https://gesund.bund.de/>
- <https://www.kbv.de/html/>
- <https://www.bundesgesundheitsministerium.de/themen/digitalisierung/digitalisierung-im-gesundheitswesen.html>
- und weitere Leistungserbringer



# Bildnachweise

- Diko-Logo Sehbeeinträchtigte: [www.digital-kompass.de](http://www.digital-kompass.de)
- Logo Café InterNETT (vorläufig): Privatarhiv U. Krommenacker, Hochheim
- Kassenrezept: [Von Lumu \(talk\) - Muster 16 \(7.2008\), Gemeinfrei](#)
- E-Rezept Aufbau, Logo: [KBV-Webseite](#)
- Bundesärztekammer Logo: [BÄK-Webseite](#)
- Bundesapothekenkammer Logo: [BAK-Webseite](#)
- Gematik div. Grafiken, Logos: [Gematik-Mediathek](#)
- AOK Mein Leben App, Logo: [AOK-Apps](#)
- E-Rezept App Screens: Privatarhiv H. Ambach, Hochheim
- Teamwork-Icon: [Maxim Basinski, CC BY 3.0, via Wikimedia Commons](#)

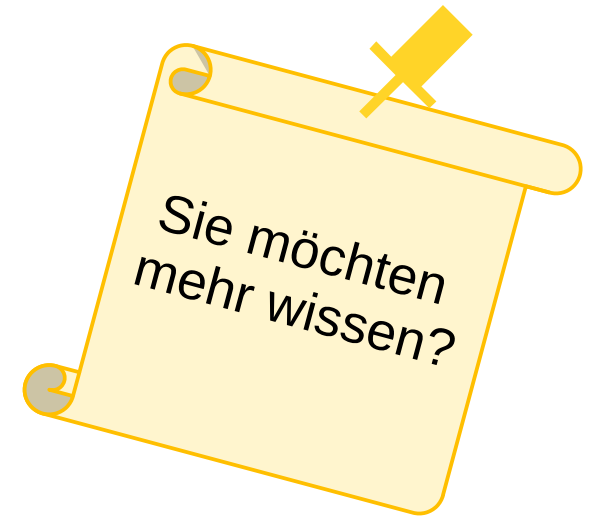


# Anhang

- Wo kann ich mich weiter informieren? (1)
- Verwendete Abkürzungen (1)
- Gematik E-Rezept App: Details & Erläuterungen
  - E-Rezept App Start, App-Login und Anmelden (TI) (2)
  - Rezepte (8), Apotheken (4), Bestellungen (3), Einstellungen (2)

☞ Die E-Rezept App „zum Anfassen“ und vorab „zum Anschauen“

- Digitalisierung im Gesundheitswesen: Ziele (1)



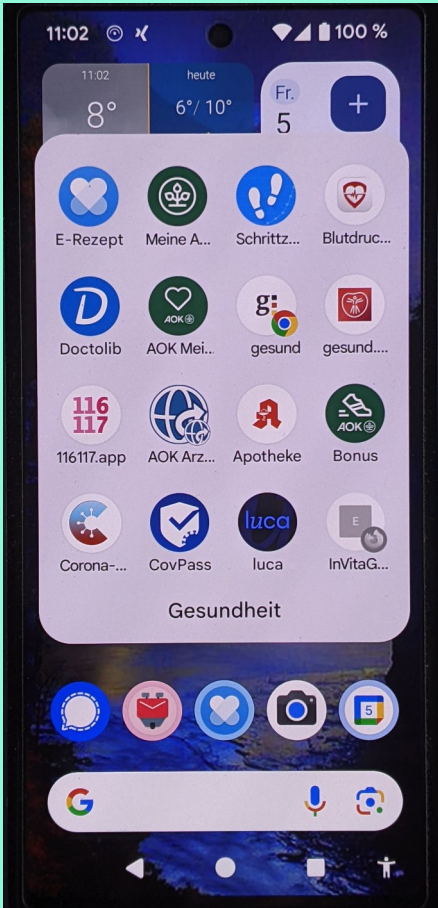
# Wo kann ich mich weiter informieren?

- Nationales Gesundheitsportal
  - [www.gesund.bund.de](http://www.gesund.bund.de)
- Bürgertelefone
  - (030) 340 60 66-01 zur Krankenversicherung
  - (030) 340 60 66-02 zur Pflegeversicherung
  - (030) 340 60 66-03 zur gesundheitlichen Prävention
- Webseiten der Leistungserbringer

# Verwendete Abkürzungen

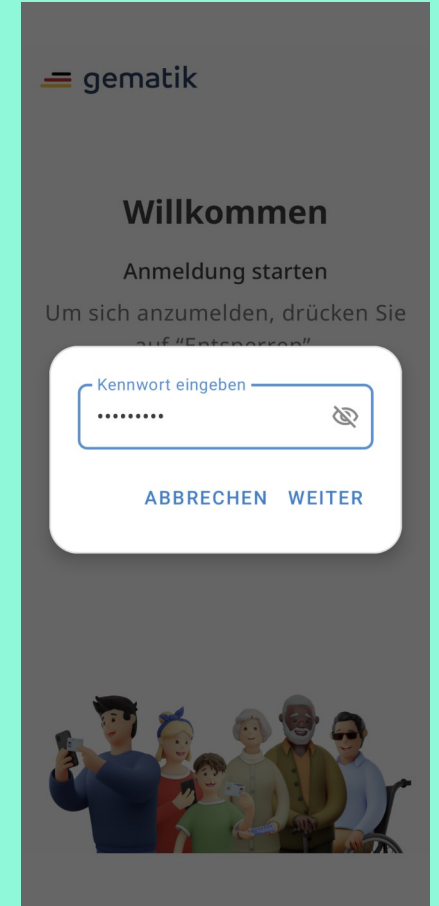
- DiGA: digitale Gesundheitsanwendungen
- DiPA: digitale Pflegeanwendungen
- eGK: elektronische Gesundheitskarte
- eHBA: elektronischer Heilberufsausweis (z.B. Ärzte, Apotheker:Innen)
- eMP: elektronischer Medikationsplan
- ePA: elektronische Patientenakte
- E-Rezept: digitales Rezept im Gesundheitswesen
- KV / PV: Krankenversicherung / Pflegeversicherung
- PVS: Patientenverwaltungssystem
- TI: Telematikinfrastruktur
- u.m.

# E-Rezept App-Start und App-Login



App Auswahl / Quelle  
Privatarchiv H. Ambach

- Mein Smartphone: Google Pixel 7a mit E-Rezept App (Version 1.19.0)
- Gematik „E-Rezept“ App starten (Bild links)
- Login-Passwort eingeben + „Weiter“ (Bild rechts)



Login Maske

# E-Rezept App: [ Anmelden-Button ]

- In Gematik E-Rezept App Grundmaske „Rezepte“
- Nutzer-Profil auswählen + „Anmelden“ (an Fachdienst, TI):
  - (1) Mit eGK und PIN anmelden - oder alternativ:
  - (2) Mit Versicherten-App der Krankenkasse anmelden (ohne eGK)
    - Voraussetzung: erfolgreich absolviertes Identifizierungsverfahren
    - Krankenkasse auswählen | in Versicherten-App anmelden
    - Opt. Zulassen der Datenübermittlung bestätigen (einmalig)
- Vorliegende E-Rezepte in Gematik E-Rezept App bearbeiten

# E-Rezept App: [ Maske Rezepte ]

- Rezepte einscannen („+“, oben links)
- Profil auswählen, anmelden; „+“ Profilname anlegen
- Anzeige der offenen Rezepte (für gewähltes Profil)
- Offene Rezepte einlösen
- Rezeptarchiv einsehen (mit Historie)
- Anderen Bereich in der App auswählen:  
Apotheken, Bestellungen oder Einstellungen



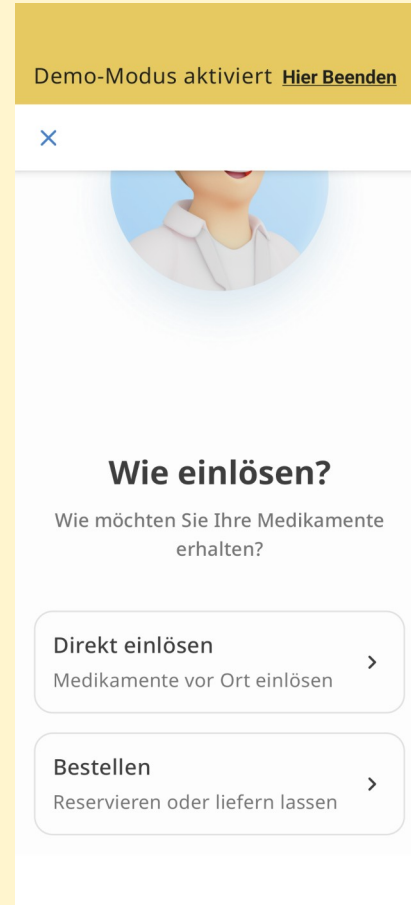
Rezepte Grundmaske



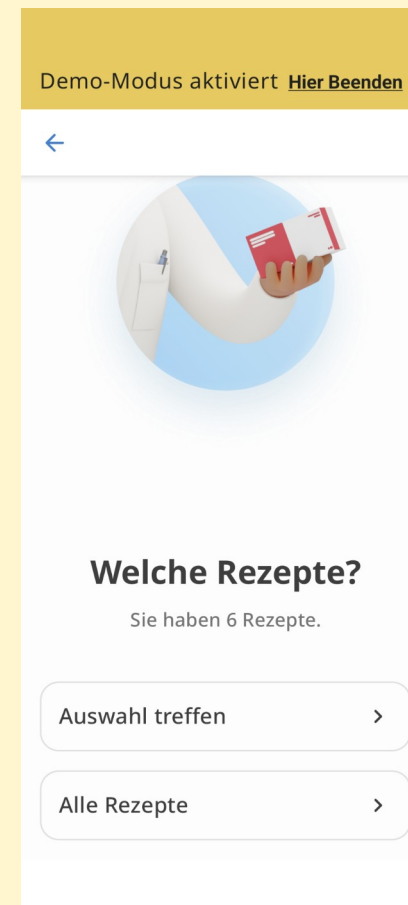
# E-Rezept App: Rezept einlösen (1/2)



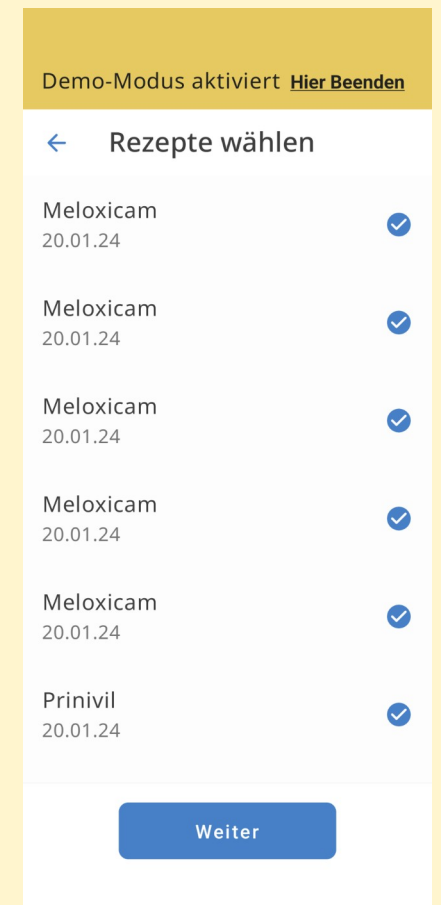
1 Rezept und Einlösen-Button wählen



2 Einlöseart wählen

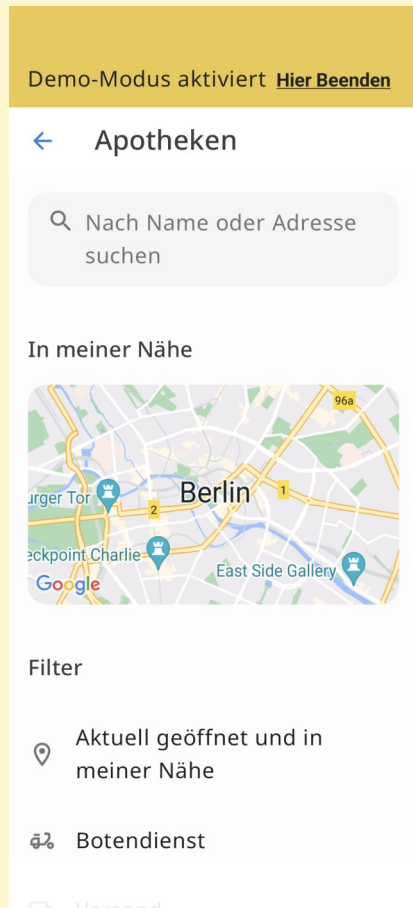


3 Rezept(e) wählen



4 Rezept(e) auswählen

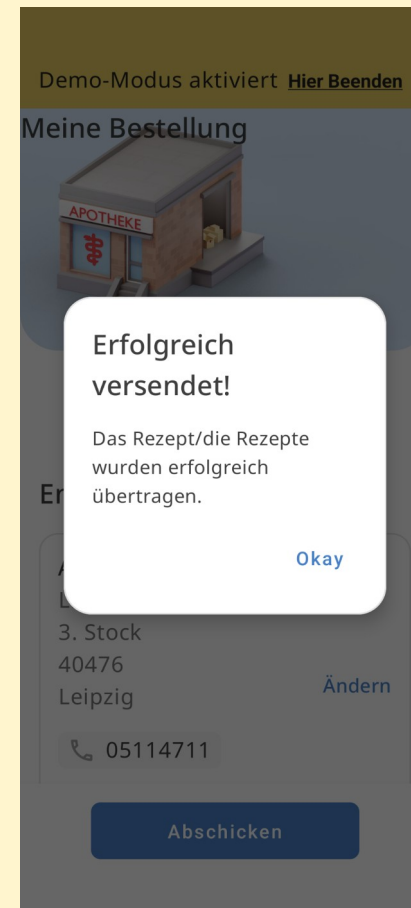
# E-Rezept App: Rezept einlösen (2/2)



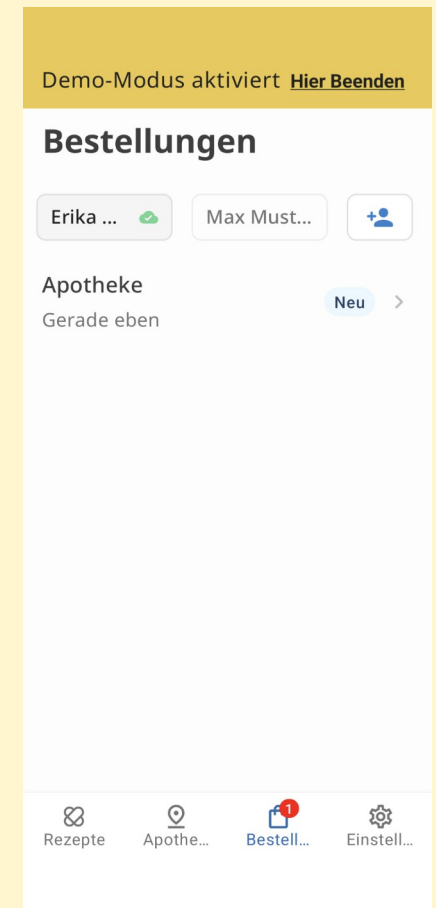
5 Apotheke mit Boten-  
dienst auswählen



6 Bestellung abschicken

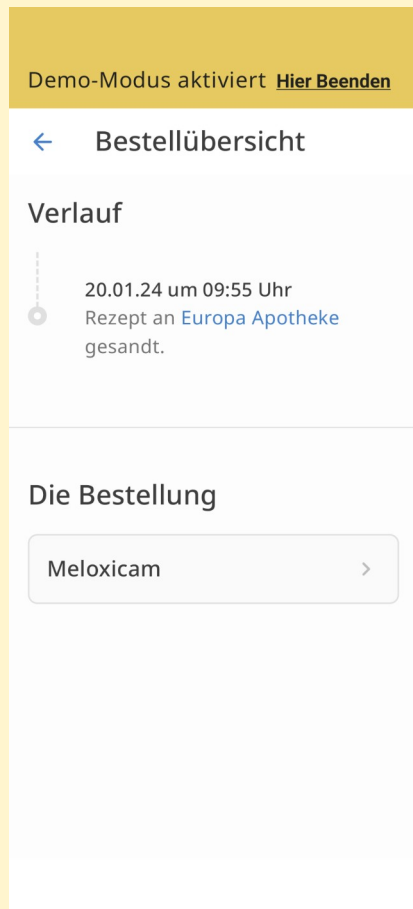


7 Versand bestätigt



8 In Bestellungen einsehbar

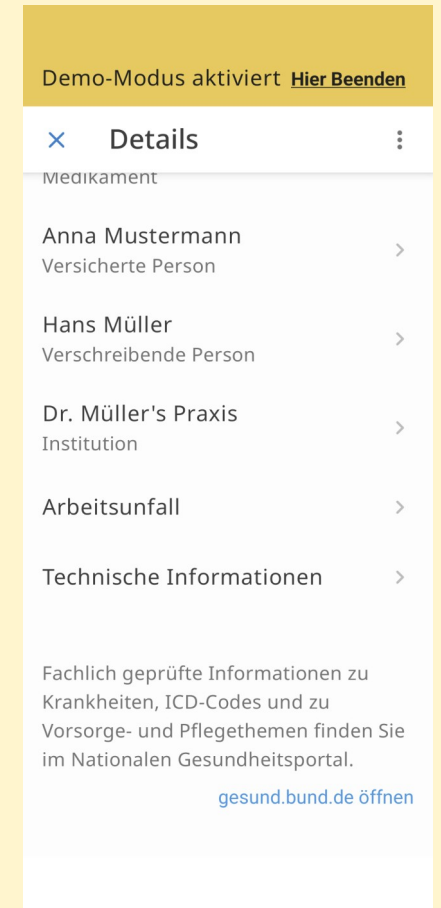
# E-Rezept-App: Bestellung anzeigen



9 Bestellübersicht einsehen



10 Bestelldetails 1 zu  
Medikament



11 Bestelldetails 2 zu  
Medikament

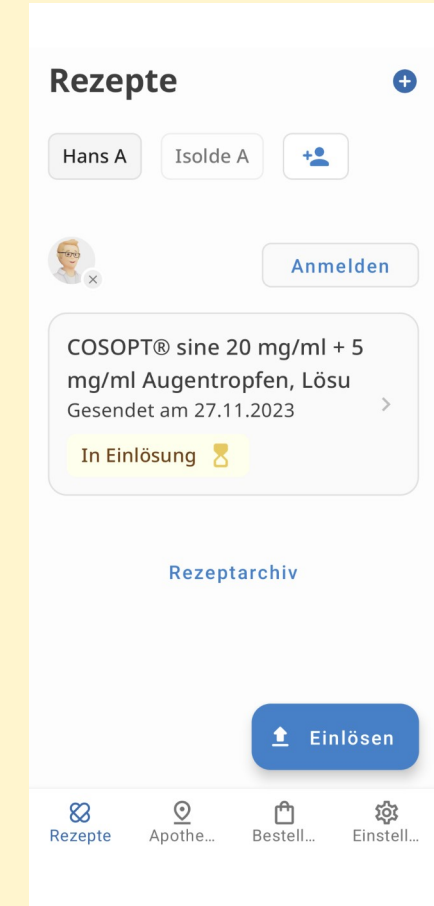
# E-Rezept App: [ Rezepte ] (1/4)

- **Maske Rezepte**

- [ + ] Button (Rezept einscannen)
- Profil-Auswahl und [Profilname +] (neu anlegen)
- Einzel-Profil und [ Anmelden ]
- Liste offene Rezepte, jeweils mit [ > ] (Detail-Button)
- „Rezeptarchiv“ (mit Rezept-Historie)
- [ Einlösen ] Button (zum Rezept einlösen)

- **Fußzeile: Menü-Auswahl**


- Rezepte | Apotheke | Bestellungen | Einstellungen



Maske Rezepte

# E-Rezept App: [ Rezepte ] (2/4)

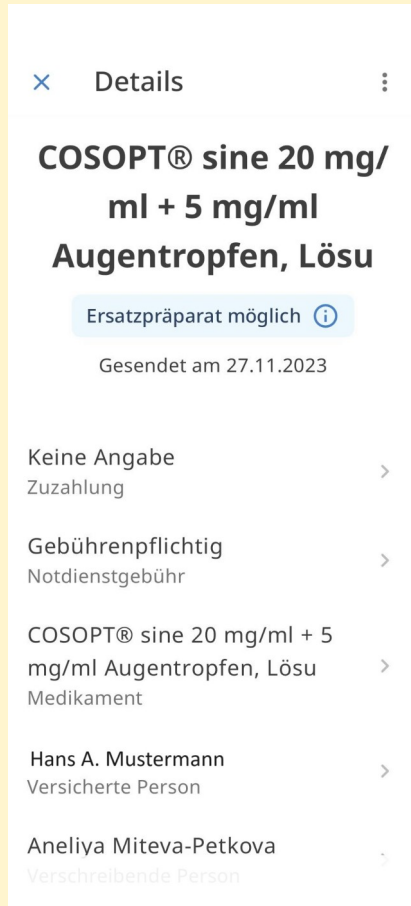
- [ + ] Button (Rezept einscannen)
  - Weißes Kamera-Viereck auf Rezeptcode fokussieren
  - Rezeptcode wird dann automatisch eingescannt
  -



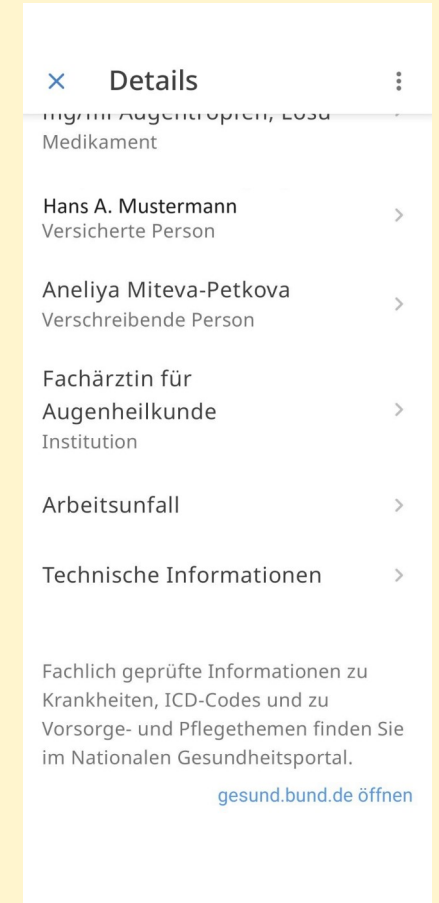
Rezeptcodes einscannen

# E-Rezept App: [ Rezepte ] (3/4)

- **Offene Rezepte [>] (Detail Button)**
  - **Details 1:** Medikament-Bezeichnung
  - Zuzahlung; Gebührenpflichtig;
  - Medikament; Versicherte Person;
  - **Details 2:** verschreibende Person;
  - Institution; Arbeitsunfall;
  - Technische Informationen;
  - Link zu Gesundheits-Portal (Bund)



Rezept Details 1



Rezept Details 2

# E-Rezept App: [ Rezepte ] (4/4)

- „**Rezeptarchiv**“ (mit Rezept-Historie)
  - Chronologische Liste von Rezepten mit Status
  - Individuell einsehbar mit [ > ] (Detail Button)
  - Scrollen zu älteren Rezepten



Rezeptarchiv



# E-Rezept App: [ Maske Apotheken ]

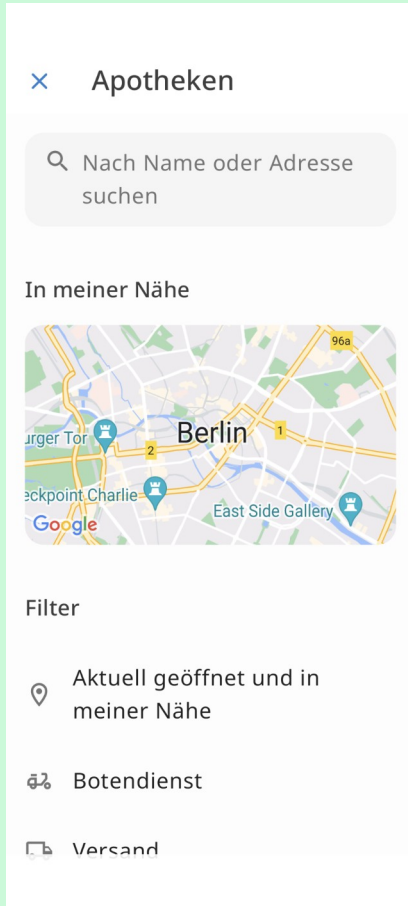
- **Apotheken suchen:** nach Name oder Adresse (Suchfeld)
- **Google Maps Anzeige** mit genauer Lage einer Apotheke
- **Filter auswählen:** - geöffnet und in der Nähe,  
- mit Botendienst, - mit Versand
- **Stammapotheke** wird angezeigt, Details auswählbar
  - Details zur Stammapotheke anzeigen: Öffnungszeiten, Kontaktaufnahme per Telefon, Mail, Webseite einsehbar



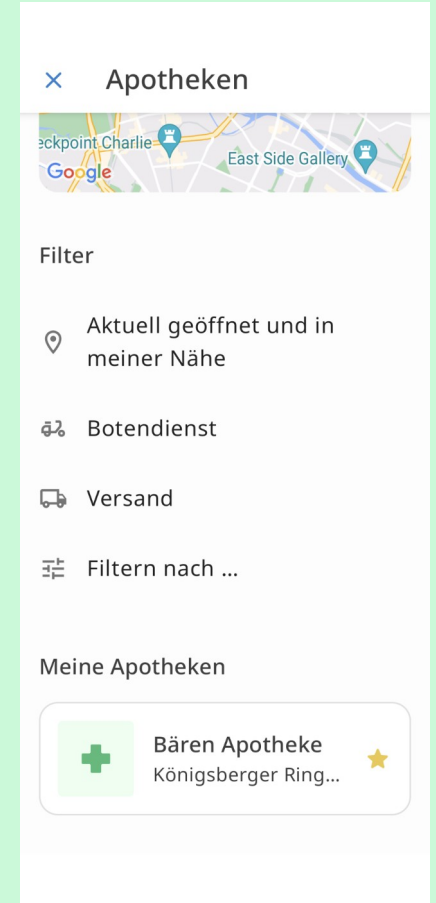
# E-Rezept App: [ Apotheken ] (1/3)

- **Maske Apotheken**

- Suchfeld (nach Name oder Adresse)
- Google Maps Anzeige
- Filter (auswählbar)
  - Aktuell geöffnet in meiner Nähe |
  - Botendienst | Versand | Filtern nach
- Meine Apotheken (Favoriten)
  - Stammapotheke



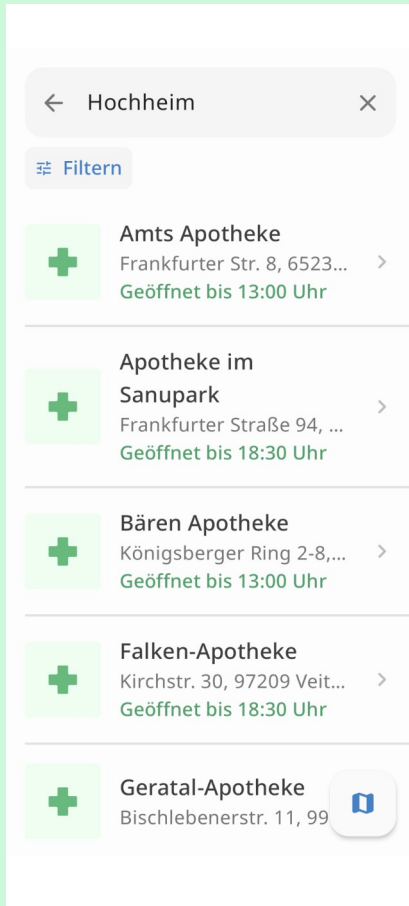
Apotheken



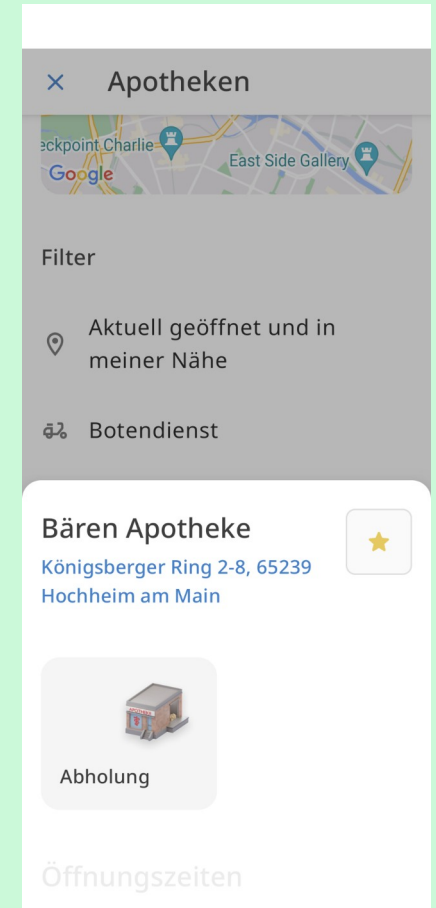
Stammapotheke

# E-Rezept App: [ Apotheken ] (2/3)

- **Suchfeld für Apotheken**
  - Nach Name | nach Adresse suchen
  - Apotheken-Auswahl treffen
  - Favoriten kennzeichnen
  - [ > ] Button für Apotheken-Details
- **Stammapotheke anzeigen**
  - nach unten Scrollen für Details



Apotheken Suche



Stammapotheke anzeigen

# E-Rezept App: [ Apotheken ] (3/3)

- **Stammapotheke Details**
  - Öffnungszeiten
    - Tage | Zeiten
  - Kontakt
    - TelefonNr | Mailadresse | Webseite
  - Link zu Apotheken-Portal
    - Verzeichnis aller Apotheken

Öffnungszeiten	
Montag	08:00 - 13:00 14:30 - 18:30
Dienstag	08:00 - 13:00 14:30 - 18:30
Mittwoch	08:00 - 13:00 14:30 - 18:30
Donnerstag	08:00 - 13:00 14:30 - 18:30
Freitag	08:00 - 13:00 14:30 - 18:30
Samstag	08:00 - 13:00
Kontakt	
06146 / 4039	
Telefonnummer	
info@baeren-apotheke-hochheim.de	
Mailadresse	

Details 2

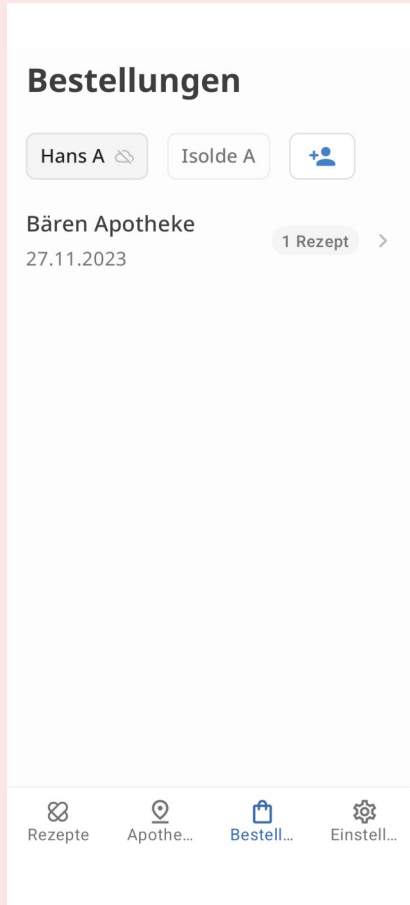
Freitag	08:00 - 13:00 14:30 - 18:30
Samstag	08:00 - 13:00
Kontakt	
06146 / 4039	
Telefonnummer	
info@baeren-apotheke-hochheim.de	
Mailadresse	
http://www.baeren-apotheke-hochheim.de	
Webseite	
Hinweis für die Apotheken: Die Kontaktdaten und Informationen zu Apotheken beziehen wir von mein-apothekenportal.de des Deutschen Apothekenverbandes e.V. Sie haben einen Fehler entdeckt oder möchten Daten korrigieren?	
Mehr erfahren	

Details 3

# E-Rezept App: [ Maske Bestellungen ]

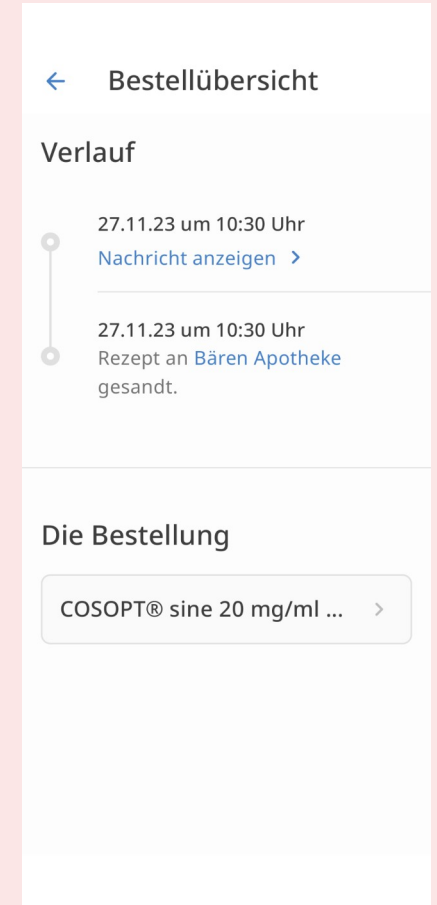
- **Profil** auswählen, „+“ Profilname neu anlegen
- Anzeige **offener Bestellungen** in Apotheken; aktualisieren
  - **Details** zu einer Bestellung anzeigen
    - Bestellverlauf wird angezeigt
    - Wann, bei Wem, Was wurde bestellt?
    - Wie hat die Apotheke geantwortet?
      - Rezeptcode wird angezeigt
      - Apotheken-Nachricht wird angezeigt

# E-Rezept App: [Bestellungen] (1/2)



Bestellungen


- **Bestellungen**
  - Profil-Auswahl
  - Offene Bestellungen (Liste)
  - Fußzeile: Menü-Auswahl
    - Rezepte | Apotheken | Bestellungen | Einstellungen
- **Bestellübersicht:** Bestellung-Details
  - Verlauf-Details, bestellte Medikamente



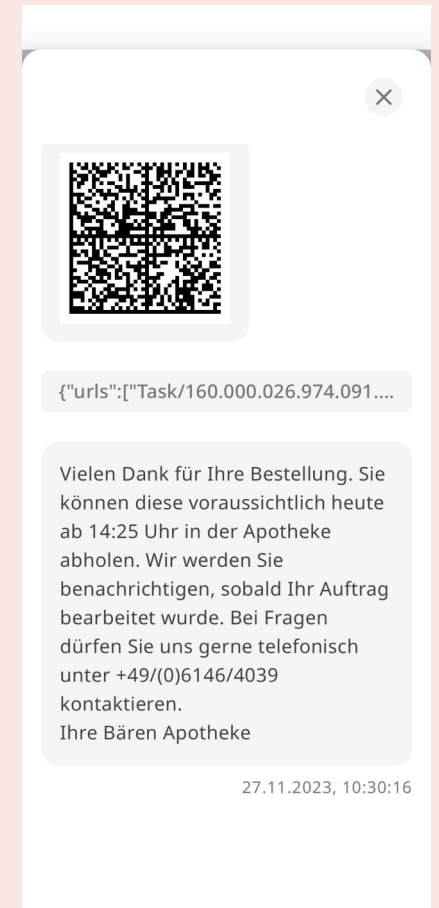
Bestellübersicht

# E-Rezept App: [ Bestellungen ] (2/2)

- **Bestellübersicht:** Nachricht anzeigen
  - Rezeptcode (QR-Code)
  - Nachricht-Text mit Datum



Nachricht anzeigen 1

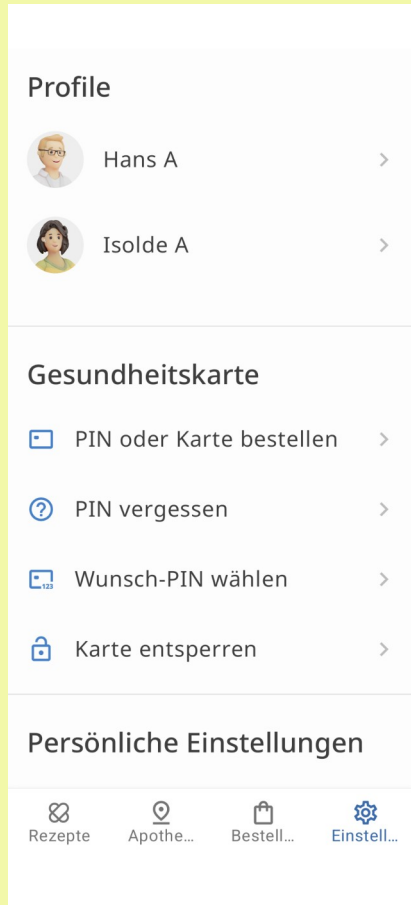


Nachricht anzeigen 2

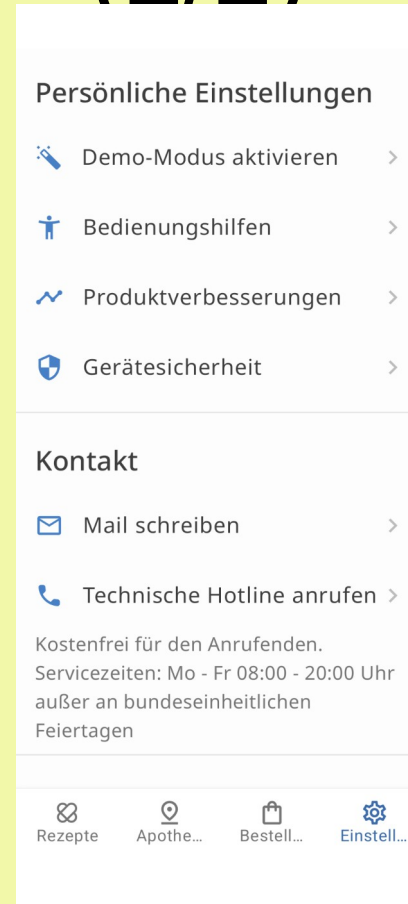
# E-Rezept App: [ Einstellungen ] (1/2)

- **Profile** und [ > ] Detail-Button zum Anschauen | Ändern
  - Versichertendaten | Sicherheit
- **Gesundheitskarte**
  - PIN oder Karte bestellen | PIN vergessen | Wunsch-PIN wählen | Karte entsperren
- **Persönliche Einstellungen**
  - Demo-Modus aktivieren | Bedienungshilfen | Produktverbesserungen | Gerätesicherheit
- **Kontakt**
  - Mail schreiben | Technische Hotline anrufen
- **Rechtliches**
  - Impressum | Datenschutz | Nutzungsbedingungen | Lizenz Apothekensuche | Versions-Info

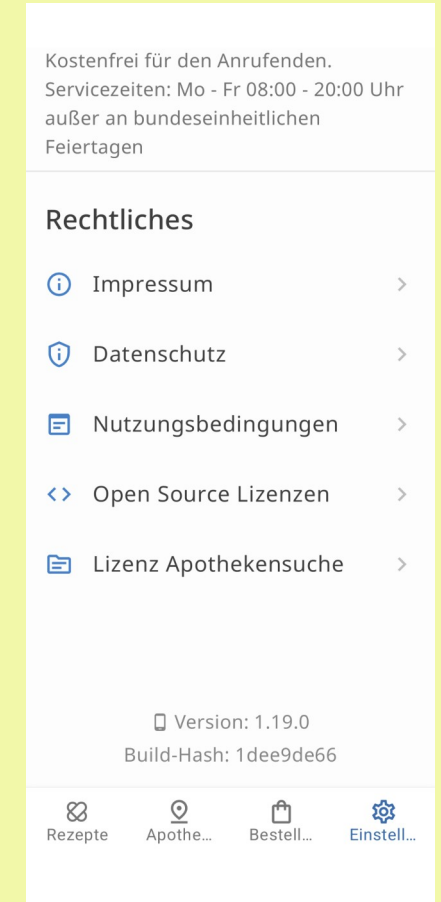
# E-Rezept App: [ Einstellungen ] (2/2)



Einstellungen 1



Einstellungen 2



Einstellungen 3



# Digitalisierung im Gesundheitswesen: Ziele

- Abläufe für Patienten & Leistungserbringende erleichtern!
- Strukturen für ein modernes Gesundheitswesen schaffen!
- Datenbasierte Medizin vorantreiben - wesentliche Bausteine:
  - Sichere Vernetzung (Telematikinfrastruktur, TI)
  - Elektronische Gesundheitskarte (eGK)
  - Elektronisches Rezept (E-Rezept)
  - Elektronische Patientenakte (ePA) & elektronischer Medikationsplan (eMP)
  - Gesundheits- (DiGA) & Pflegeanwendungen (DiPA)
  - Videosprechstunde & Telemedizin...